Tutorial Aplikasi Edit Nama dan Alamat PA/MS Pada SIADPA Plus

Tutorial ini dibuat untuk merespon permintaan beberapa admin SIADPA Plus tentang koreksi nama PA/MS. Koreksi nama satker PA/MS terjadi karena beberapa hal, antara lain karena perubahan nomenklatur seperti penyebutan Mahkamah Syar'iyah dari Msy. Menjadi MS. Penyebab lain karena kesalahan penyebutan oleh Aplikasi SIADPA Plus sejak awal, seperti PA. Serui, yang selama ini tertulis PA. Seruni.

Aplikasi ini merupakan hasil kreativitas salah seorang pegiat SIADPA Plus Hendra Dwi Saputra. Aplikasi ini pada awalnya digunakan untuk menambah dan mengedit nama dan alamat PA berkaitan dengan aplikasi info perkara. Dalam suatu kesempatan, setelah berdialog dengan Master SIADPA Achmad Fauzi, saya baru "sadar" bahwa aplikasi ini sangat bermanfaat untuk PA-PA baru yang nama satkernya belum terakomodir dalam SIADPA Plus, serta mengedit nama dan satker PA/MS.

Berikut tahapan mengedit nama dan alamat PA/MS. Sebagai contoh: perubahan nama PA. Seruni menjadi PA. Serui.



1. Download aplikasi tambah_ pa_kompess di
   http://code.google.com/p/siadpa-siadpta-plus/downloads/list
   atau http://pa-sengeti.go.id

2. Ekstrak file hasil download ke direktori/folder SIADPA.

3. Jalankan Aplikasi Tambah PA (klik 2x)

   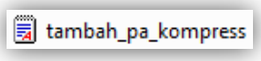

   yang ada di folder SIADPA Plus.

4. Tampilan halaman utama aplikasi seperti gambar di bawah ini.
   Pilih **Nama PTA**, lalu klik **Tambah PA**.

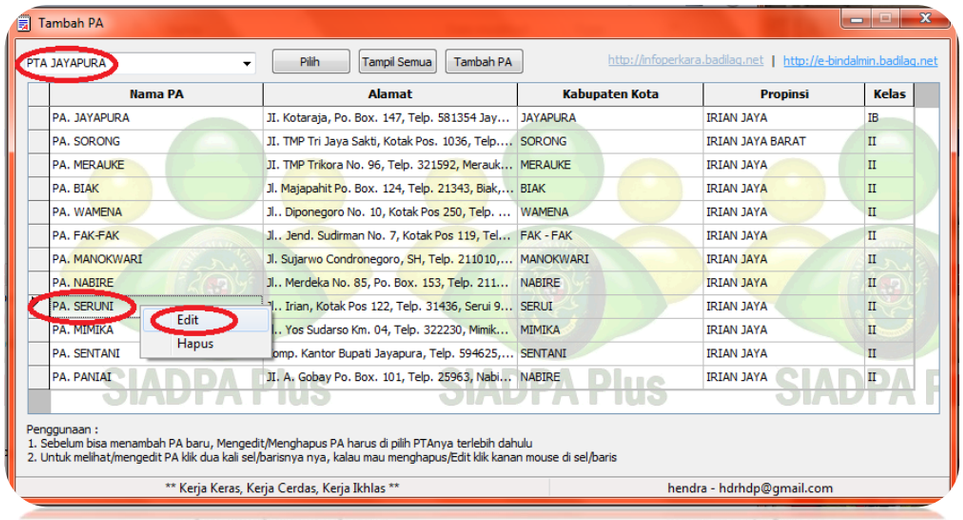

untuk mengedit nama PA Seruni, **pilih** PTA Jayapura, lalu **klik kanan** pada nama satker PA. Seruni, pilih **edit**.

5. Edit identitas PA/MS seperlunya:

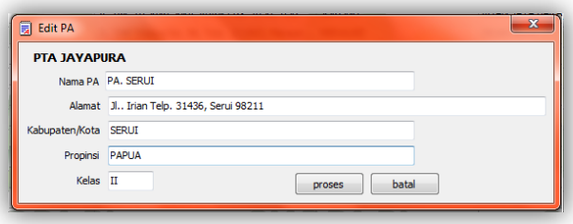

Setelah selesai klik **proses**.

6. Tutup aplikasi tambah PA, lalu masuk/login ke SIADPA Plus. Hasil edit akan nampak sebagai berikut: